


Market Comment

Saravut Tachochavalit, Analyst

TEL : +66 (2) 088-9754

EMAIL : Saravut.ta@rhbgrou.com



Open	1,369.96
High	1,390.37
Low	1,368.20
Closed	1,389.34
Chg.	+19.92
Chg.%	+1.45
Value (mn)	90,575.97
P/E (x)	26.98
P/BV (x)	1.56
Yield (%)	3.59
Up	1,029
Down	663
Unchanged	433
Market Cap (mn)	15,300.95

SET 50-100 – MAI – Futures Index

	Closed	Chg.	(%)
SET 50	904.47	14.77	1.66
SET 100	2,013.16	32.10	1.62
S50_Con	903.90	14.10	1.58
MAI Index	320.99	2.43	0.76

Trading Breakdown: Daily

(Bt,m)	Buy	Sell	Net
Institution	8,284.43	6,361.00	1,923.42
Proprietary	12,452.55	10,926.36	1,526.19
Foreign	36,350.26	33,963.32	2,386.95
Local	33,488.73	39,325.28	-5,836.56

Trading Breakdown: Month to Date

(Bt,m)	Buy	Sell	Net
Institution	123,601.60	123,537.35	64.26
Proprietary	148,044.30	138,564.28	9,480.03
Foreign	500,040.82	468,884.28	31,156.57
Local	482,892.91	523,593.75	-40,700.86

World Markets Index

	Closed	Chg.	(%)
Dow Jones	29,263.48	-219.75	-0.75
NASDAQ	11,854.97	-49.74	-0.42
FTSE 100	6,351.45	17.10	0.27
Nikkei	25,527.37	-106.97	-0.42
Hang Seng	26,451.54	94.57	0.36

Foreign Exchange Rates

	Closed	Chg.	(%)
US Dollar	30.25	-0.03	0.11
Baht (Onshore)	103.83	-0.03	0.03
Yen	1.19	0.00	0.11

Commodities

	Closed	Chg.	(%)
Oil: Brent	44.32	1.01	2.33
Oil: Dubai	43.41	0.29	0.67
Oil: Nymex	42.15	0.41	0.98
Gold	1,871.83	0.84	0.04
Zinc	2,787.00	66.00	2.43
BDIY Index	1,148.00	14.00	1.23

Source: Bloomberg

แรงหนุนจาก fund flow ของต่างชาติ

ตลาดหุ้นสหรัฐฯปิดลบ กังวลจำนวนผู้ติดเชื้อโควิด-19 ที่เพิ่มขึ้นอย่างต่อเนื่องในสหรัฐฯ การล็อกดาวน์เพื่อควบคุมโรคระบาด ระยะเวลาที่ยาวนานในการผลิตและแจกจ่ายวัคซีนป้องกันโควิด รวมถึงความคืบหน้าในการออกมาตรการกระตุ้นเศรษฐกิจสหรัฐฯ ทำให้ DOW JONES, NASDAQ, S&P500 ปิด -0.75%, -0.42%, -0.68%

ตลาดหุ้นยุโรปปิดบวก แรงหนุนจากหุ้นโภคภัณฑ์ที่หนุนตลาด แต่ยังคงกังวลผู้ติดเชื้อโควิด-19 เพิ่มขึ้น ทำให้ DAX, FTSE, CAC40, FTMIB ปิด 0.39%, 0.27%, 0.39%, 0.79%

สัญญาน้ำมันดิบ WTI ส่งมอบเดือนธ.ค. เพิ่มขึ้น 0.41 ดอลลาร์ ปิดที่ 42.15 ดอลลาร์/บาร์เรล ส่วนสัญญาน้ำมันดิบเบรนท์ส่งมอบเดือนม.ค. เพิ่มขึ้น 0.76 ดอลลาร์ ปิดที่ 44.96 ดอลลาร์/บาร์เรล แรงหนุนจากการที่แท่นขุดเจาะน้ำมันของสหรัฐฯ ลดลง และข่าววัคซีนหนุน

ตลาดหุ้นไทยวันศุกร์ที่ผ่านมาปรับตัวขึ้นสอดคล้องกับทิศทางตลาดหุ้นในภูมิภาค มีแรงซื้อเข้าอย่างหนาแน่นในกลุ่มธนาคารพาณิชย์ และกลุ่ม Cyclical เนื่องจากในช่วงหลายเดือนที่ผ่านมากลุ่มเหล่านี้เป็นกลุ่มที่ underperform เมื่อเทียบกับหุ้นกลุ่มอื่นๆ ส่งผลให้ตลาดหุ้นไทยปรับตัวแยกว่าตลาดหุ้นอื่นๆ

เพราะฉะนั้นในช่วงที่ทั่วโลกกำลังติดตามความคืบหน้าของวัคซีนต้านโควิด-19 อย่างใจจดใจจ่อ ทำให้มีแรงซื้อเข้ามาในภูมิภาคอย่างหนาแน่น โดยเฉพาะถ้าเริ่มต้นนับจากต้นเดือนพ.ย. เป็นต้นมา ตลาดหุ้นไทยปรับตัวดีที่สุดในภูมิภาค ปรับขึ้น 15.3% ตลาดหุ้น ฟิลิปปินส์ปรับขึ้น 13.2% ตลาดหุ้นญี่ปุ่นปรับขึ้น 9.3% และที่ปรับขึ้นน้อยที่สุดจะเป็นตลาดหุ้นจีนปรับขึ้นเพียง 4.7% เหตุผลที่

ตลาดหุ้นไทยปรับขึ้นดีที่สุดในขณะนี้ไม่พ้นแรงซื้อจากนักลงทุนต่างชาติที่เร่งเข้าซื้อ และก่อนหน้านั้นในช่วง 1-2 เดือนตลาดหุ้นไทยปรับตัวแย่มากที่สุดในโลก จึงเป็นจังหวะที่ต้อง Quick load ส่งผลค่าเงินบาทแข็งค่าขึ้นอย่างรวดเร็วเช่นกัน

เพราะตัวงชาติเข้าทั้งตราสารหนี้และหุ้น+ฟิวเจอร์ส เรามองปัจจุบัน SET ได้ปรับตัวขึ้นมาใกล้ ๆ ระดับ 1,400-1,408 จุดแล้ว ถ้าใช้ EPS forward ปีหน้าโดยยังไม่รวมวัคซีน ถือว่าตลาดหุ้นไทยเริ่มไม่ถูกแล้ว มีค่า P/E อยู่ที่ราว 20.5 เท่า แต่ถ้าวัคซีนมาเร็วกว่าคาด เชื่อว่าจะมีแรงส่งให้ SET ปรับขึ้นไปที่ระดับ 1,557 จุด โดยเป็นผลมาจาก fund flow ที่คาดว่าจะไหลเข้าจนถึงช่วงไปเดนมกราคม

ตำแหน่ง ประธานาธิบดีสหรัฐฯ ในช่วงกลางๆ เดือนม.ค. 64 เมื่อวันศุกร์ที่ผ่านมา ปล่อยให้ตลาดหุ้นฟื้นตัวขึ้น เพื่อลดแรงกดดันจากค่าเงินบาทที่แข็งค่าในระยะสั้นจากเม็ดเงินไหลเข้าจากนักลงทุนต่างชาติ ซึ่งเรามองว่าไม่น่าจะช่วยให้เงินบาทกลับไปอ่อนค่า เพราะเงินดอลลาร์มีแนวโน้มอ่อนค่าจากแรงผลักดัน

การกระตุ้นเศรษฐกิจทั้งของเฟดและนโยบายไปเดนมอยู่แล้ว

นายสตีเวน มนูชิน รัฐมนตรีคลังสหรัฐฯ กล่าวว่า เขาและแกนนำพรรครีพับลิกันจะร่างมาตรการกระตุ้นเศรษฐกิจฉบับใหม่ร่วมกับพรรคเดโมแครตในช่วงไม่กี่สัปดาห์ข้างหน้า โดยมาตรการกระตุ้นเศรษฐกิจดังกล่าวจะมีวงเงินไม่สูงมาก และจะให้ความช่วยเหลืออย่างเฉพาะเจาะจงต่อธุรกิจที่ได้รับผลกระทบจากการแพร่ระบาดของไวรัสโควิด-19 เช่น ธุรกิจการเดินทาง ร้านอาหาร และภาคบริการ

แนวโน้มตลาดหุ้นไทยวันนี้คาดว่า ปรับขึ้นต่อ แรงหนุนจาก fund flow ที่ไหลเข้าจากนักลงทุนต่างชาติทั้งตราสารหนี้ และหุ้น ในขณะที่วัคซีนที่พัฒนาโดยไฟเซอร์ อิงค์ ร่วมกับ BioNTech ได้ยื่นต่อสำนักงานอาหารและยาสหรัฐฯ (FDA) ในวันศุกร์ ทางสหรัฐฯ คาดว่าวัคซีนต้านโควิด-19 จะเริ่มต้นฉีดให้

คนอเมริกันในวงกว้างได้ในวันที่ 11 ธ.ค. 63 นี้

กลยุทธ์การลงทุน

Trading: ไม่ต่ำแนวรับแถวๆ 1,327 จุด แนะนำ ซื้อเก็งกำไร

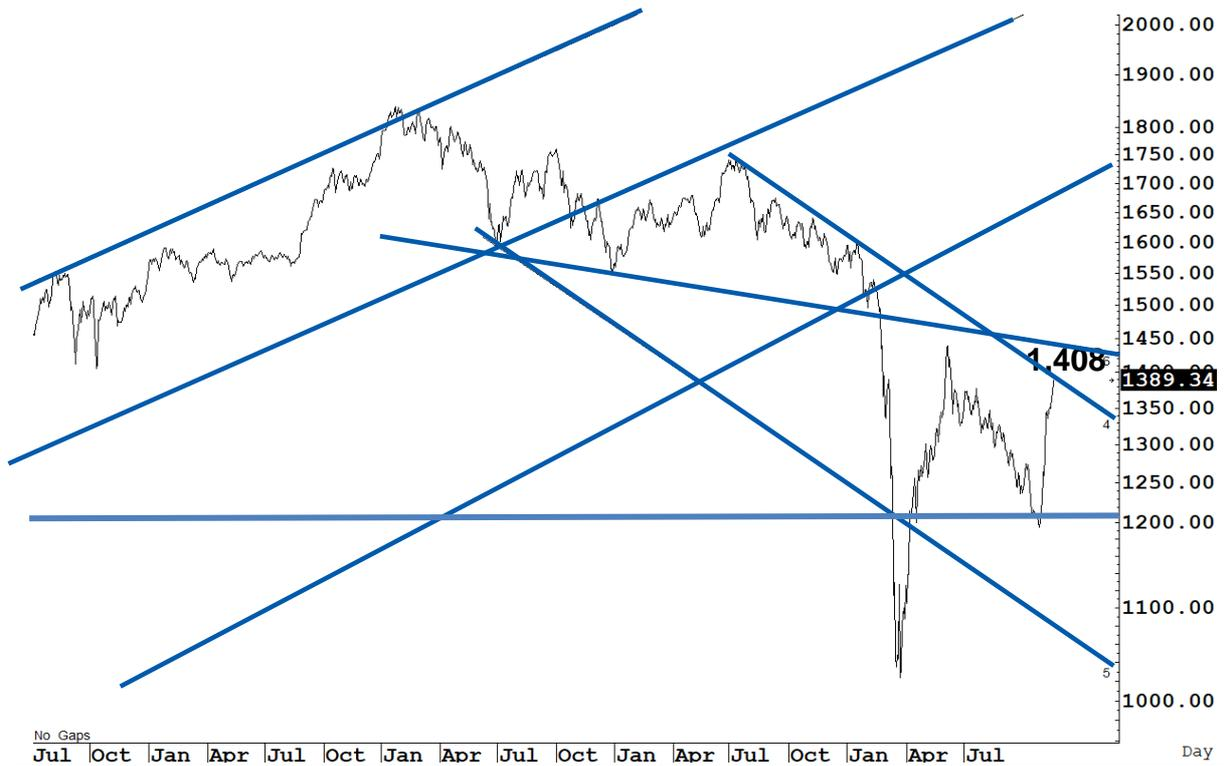
Technical Analyzer

Saravut Tachochavalit, Analyst
 TEL : +66 (2) 088 9999 Ext. 9754
 EMAIL : Saravut.ta@rhbgroup.com

SET Index

ดูดี

Figure 1 : SET Index daily chart



Source: RHB, Aspen

SET Index ปิดที่ 1,389.34 จุด 19.92 จุด มูลค่าการซื้อขาย 90,576 ล้านบาท เพิ่มขึ้นเมื่อเทียบกับปริมาณการซื้อขายวันก่อนหน้า โดยนักลงทุนต่างประเทศซื้อสุทธิ 2,387 ล้านบาท

ระยะกลาง : SET Index อยู่ในช่วงปรับฐาน เดือนนี้ถ้าปิดเหนือระดับ 1,408 จุดได้ จะมีลุ้นฟื้นตัวในระยะกลางแบบยาว ๆ สำหรับทิศทางในไตรมาส 1/2564 คาดว่ากรอบของ SET จะอยู่ระหว่าง 1,280-1,575 จุด แนะนำ ซื้อเมื่ออ่อนตัว เพื่อหวังผลขายทำกำไรเมื่อดัชนีฟื้นตัว กรอบในสัปดาห์นี้คาดว่าแนวรับในกรอบระหว่าง 1,340-1,408 จุด แนะนำ ลงซื้อ ขึ้นขาย ยกเว้นปิดเหนือ 1,408 จุดได้ แนะนำ ซื้อเพิ่ม หรือถือลงทุนต่อ

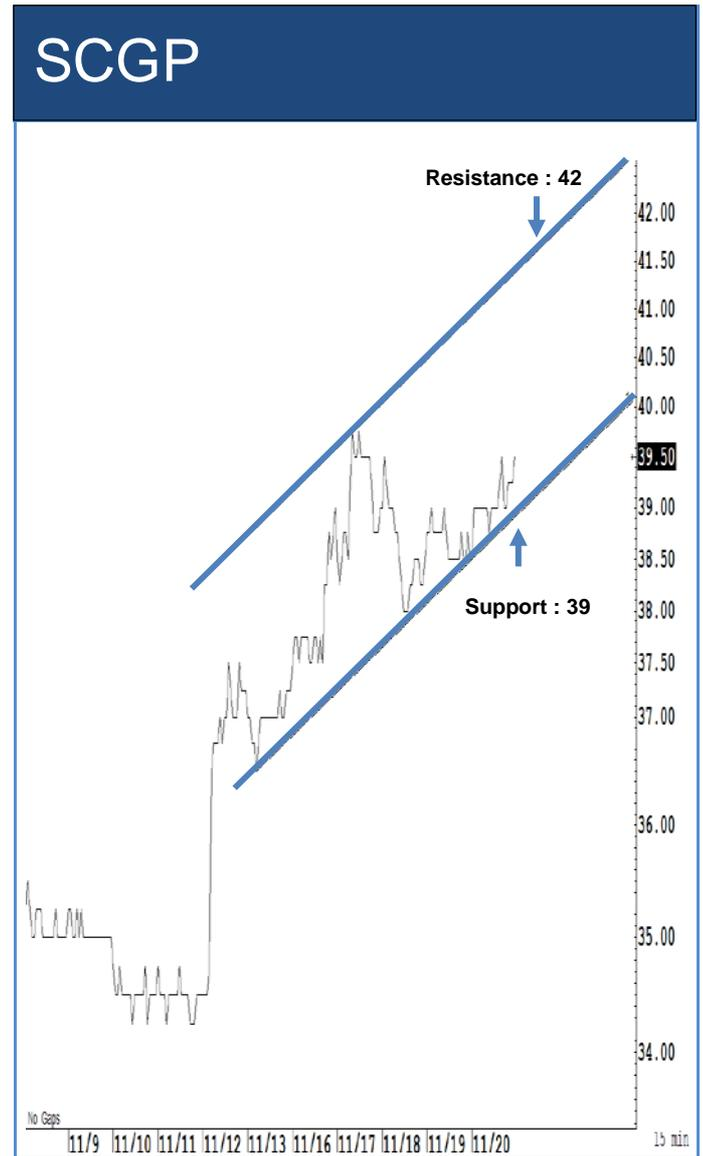
ระยะสั้น : SET Index ปรับตัวขึ้นใกล้เคียงกับที่คาด สั้น ๆ ถ้าเปิดข้ามแถว ๆ 1,391 จุดได้ หวังผลไปต่อแถว ๆ 1,400-1,408 จุด แนะนำ ทอยขายเพื่อหวังผลซื้อกลับเมื่ออ่อนตัว ในกรณีถ้ามีย่อตัวลงมาแต่ไม่ต่ำกว่า 1,372 จุด เราแนะนำ trading ต่อได้

Saravut Tachochavalit, Analyst
 TEL : +66 (2) 088 9999 Ext. 9754
 EMAIL : Saravut.ta@rhbgroup.com

Trading Stocks

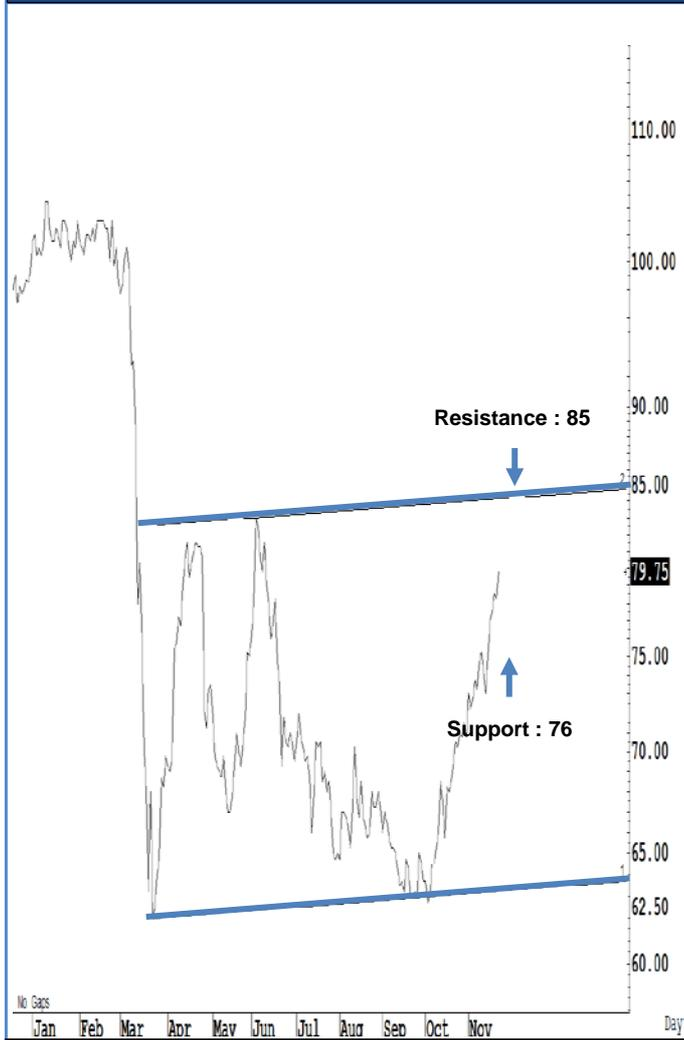


ระยะสั้นแกว่งในกรอบ **sideway** หรือในกรอบระหว่าง 10.30-12 บาท แนะนำ ลงซื้อ ขึ้นขายในกรอบดังกล่าว ส่วนจุดตัดขาดทุนจะอยู่ที่ 10.20 บาท



ระยะสั้นแกว่งในกรอบ **sideway** หรือในกรอบระหว่าง 39-42 บาท แนะนำ ลงซื้อ ขึ้นขายในกรอบดังกล่าว ส่วนจุดตัดขาดทุนจะอยู่ที่ 38.50 บาท

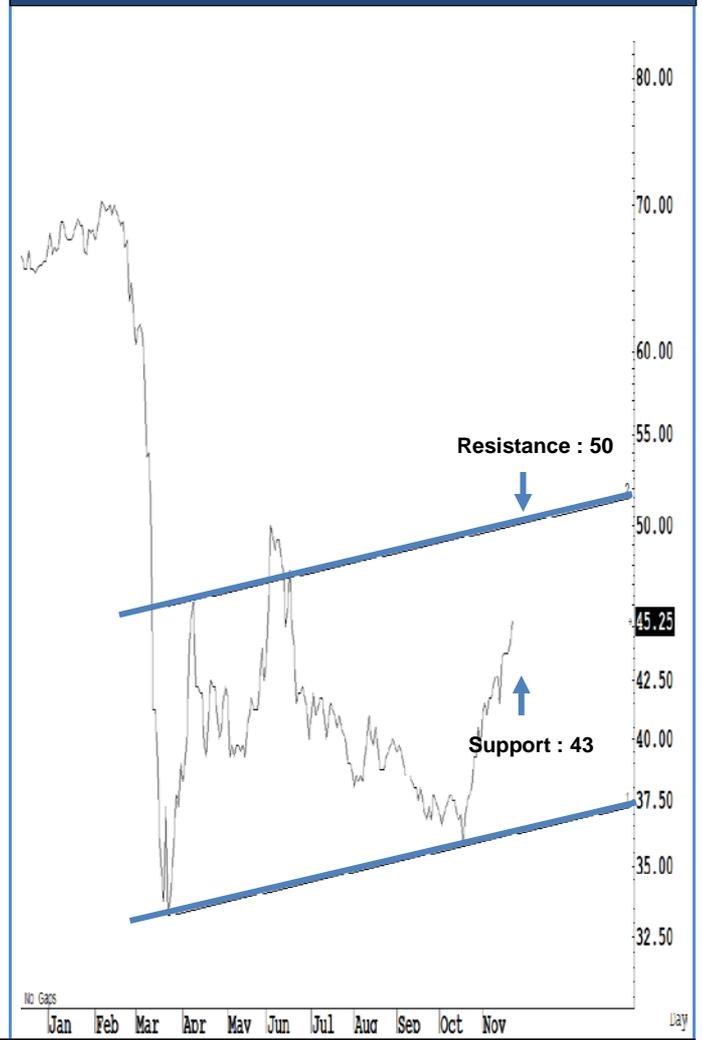
TISCO



Source: RHB, Bloomberg

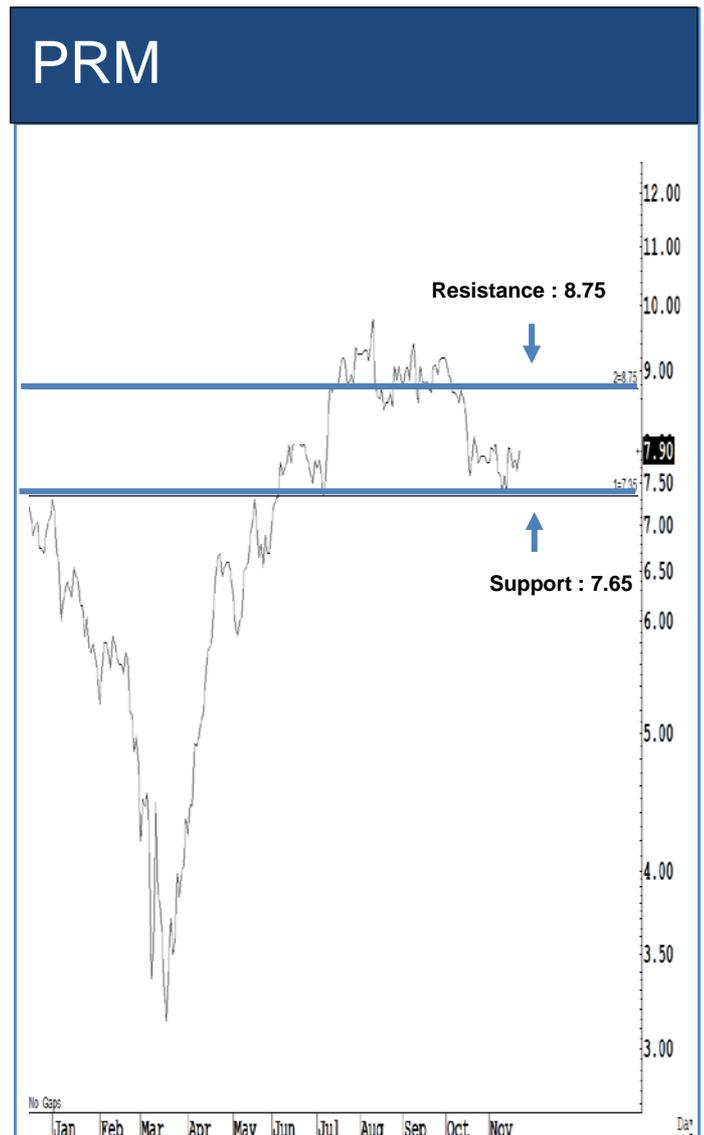
ระยะสั้นแกว่งในกรอบ **sideway** หรือในกรอบระหว่าง 76-88 บาท แนะนำ ลงซื้อ ขึ้นขายในกรอบดังกล่าว ส่วนจุดตัดขาดทุนจะอยู่ที่ 75.50 บาท

KKP



Source: RHB, Bloomberg

ระยะสั้นแกว่งในกรอบ **sideway** หรือในกรอบระหว่าง 43-50 บาท แนะนำ ลงซื้อ ขึ้นขายในกรอบดังกล่าว ส่วนจุดตัดขาดทุนจะอยู่ที่ 42.50 บาท



Source: RHB, Bloomberg

Source: RHB, Bloomberg

ระยะสั้นแกว่งในกรอบ **sideway** หรือในกรอบระหว่าง 1.99-2.34 บาท แนะนำ ลง
ซื้อ ขึ้นขายในกรอบดังกล่าว ส่วนจุดตัดขาดทุนจะอยู่ที่ 1.98 บาท

ระยะสั้นแกว่งในกรอบ **sideway** หรือในกรอบระหว่าง 7.65-8.75 บาท แนะนำ ลง
ซื้อ ขึ้นขายในกรอบดังกล่าว ส่วนจุดตัดขาดทุนจะอยู่ที่ 7.60 บาท

Key Stock News (ที่มา: ข่าวหุ้น)

เฮลโลเลนหุ้นแบงก์ ต่าบู้ราคาแลกการ์ด เนะเก็งกำไรช่วงสั้น ยังมีความเสี่ยง NPL

หุ้นกลุ่มธนาคารซีพียูทะลุพ่ายกแผง! เหตุส่วนใหญ่ยังมีราคาต่ำกว่ามูลค่าบัญชี และราคาหุ้นยังแลกการ์ด ด้านนักวิเคราะห์แนะนำให้เก็งกำไรช่วงสั้น เหตุอู่ไฟด์เริ่มจำกัด รวมถึงนับตั้งแต่ต้นเดือน พ.ย.ที่ผ่านมา กลุ่มแบงก์ขึ้นมาแล้ว 20% ระวังแรงขายทำกำไร ขณะที่แบงก์ยังมีความเสี่ยงเรื่องเอ็นพีแอล

CPF คิก! รับข่าวคุมค่าบาท 'สมชาย' ชมมาตรการรพท.

CPF วิจารณ์ข่าวแบงก์ชาติคุมค่าเงินบาทปิดฟุ้ง 2.65% มาที่ 29.00 บาทแนวต้านถัดไป 31.00-32.00 บาท ด้าน "สมชาย ภคภาสน์วิวัฒน์" เผยมาตรการแบงก์ชาติไม่กระทบตลาดหุ้นหลังให้กองทุนนำเงินลงทุนต่างประเทศได้ไม่อ่อน ส่วนรายย่อยเพิ่มวงเงินเป็น 5 ล้านดอลลาร์ รวมทั้งให้ต่างชาติลงทะเบียนแสดงตัวตนในการเข้าถึงตลาดตราสารหนี้สกัดเงินเก็งกำไร

JAS ควักกำไรสะสม จ่ายปันผล 0.20 บาท

บอร์ด JAS ไฟเขียวควักกำไรสะสมมาจ่ายปันผลให้กับผู้ถือหุ้นเป็นเงินสดในอัตราหุ้นละ 0.20 บาท กำหนดชวณ XD ในวันที่ 3 ธ.ค. นี้ และจ่ายปันผลในวันที่ 18 ธ.ค. 63 ขณะที่ปิดงบเดียวไตรมาส 3/63 ไร้วัดกำไรสะสม 2,786.47 ล้านบาท

เปิดไฟ 5 หุ้นเด่นรับไอโฟน 12 หนุนยอดขายไตรมาส 4 ฟุ้ง

เปิดรายชื่อ 5 หุ้นเด่น "COM7-JMART-SYNEX-SPVI-CPW" ที่ปีกรับผลบวกเปิดของและเปิดขาย iPhone 12 จำนวน 4 รุ่นใหม่ในเดือน พ.ย.นี้ ฟาก SPVI ส่งซิกผลงานไตรมาส 4/63 ดีกว่าไตรมาส 3/63 รับอานิสงส์เปิดขายสินค้าใหม่หลายตัว โดยเฉพาะ iPhone 12 ยอดจูงนำพอใจ พร้อมร่วมเปิดบูธในงานคอมมาร์ท

ซีไอโอ DHOUSE เก็บเพิ่ม 3 ล้านหุ้น ชีราคาหุ้นต่ำกว่าพื้นฐาน-Q4 พิศสุดรอบปี

"พงศ์พจน์" ดอดเก็บหุ้น DHOUSE เข้าพอร์ตอีก 3 ล้านหุ้น หลังมองว่าราคาหุ้นยังต่ำกว่าพื้นฐาน และมองว่าแนวโน้มธุรกิจในอนาคตดูเติบโตดีจากสินทรัพย์ที่มีอยู่ในมือ ส่งซิกงบไตรมาส 4/63 ดีที่สุดรอบปี 4 จอห์นไอออนแบ็กถือกว่า 58 ล้านบาท ล้นปีหน้าบมรายได้โตไม่ต่ำกว่า 20% จากปีนี้ เล็งเปิดใหม่อีก 2 โครงการรวม 734.67 ล้านบาท

KSL ลั่นยอดขายปีหน้าโต 10% ราคาขายน้ำตาลขยับ 17 เซนต์

"น้ำตาลขอนแก่น" คาดยอดขายปี 2563/2564 เติบโต 10% จากปี 2562/2563 รับอานิสงส์ราคาน้ำตาลปี 63/64 ขยับเพิ่มเป็น 17 เซนต์ต่อปอนด์ ขณะที่รายได้ธุรกิจเอทานอล-ไฟฟ้าฟื้นตัว

CPF ยกระดับมาตรฐาน แรงงาน-สิทธิมนุษยชน การผลิตอาหารสู่สากล

CPF เดินหน้าพัฒนามาตรฐานแรงงานและสิทธิมนุษยชนในสถานประกอบการสู่สากลอย่างต่อเนื่อง ตลอดจนห่วงโซ่การผลิตตั้งแต่ฟาร์มและโรงงานในธุรกิจสัตว์ปีกและธุรกิจสัตว์น้ำทั้ง 194 แห่ง

BCP ขยายปัมเพิ่ม 100 แห่งปีหน้า จับมือ 'กฟภ.' ตั้งปัมชาร์จ EV 56 แห่งเสร็จ Q1

"บางจาก" วางแผนการตลาดเดินหน้าขยายปัมน้ำมันปีหน้าเพิ่มอีก 100 แห่ง จากปัจจุบัน 1,225 แห่ง พร้อมตั้งบูธร้านกาแฟอินทนิลปีหน้าเพิ่มเป็น 855 แห่ง ล่าสุดจับมือ "กฟภ." ตั้งปัมชาร์จ EV 56 แห่งเสร็จไม่เกินไตรมาส 1/64

CBG ส่งซิกผลงานไตรมาส 4 สวย เดินเครื่องโรงงานผลิตบรรจุภัณฑ์แห่งใหม่ธ.ค.นี้

"CBG" แย้มผลงานไตรมาส 4/63 สวย หนุนทั้งปี 63 โตต่อเนื่อง หลังรุกทำตลาดในประเทศและต่างประเทศ พร้อมวางแผนระยะยาว 5-10 ปี บมรายได้โตไม่น้อยกว่า 20% ต่อปี ชู 2 กลยุทธ์หลักขับเคลื่อน "ขยายช่องทางจำหน่าย-สร้างแบรนด์" เล็งเดินเครื่องโรงงานผลิตบรรจุภัณฑ์แห่งใหม่ธ.ค.นี้ คาดลดต้นทุนในปีหน้ากว่า 200 ล้านบาท

SIRI อัปเดตแคมเปญยอดขาย Q4 'อยู่สบายไม่ต้องผ่อน 24 เดือน'

"แสนสิริ" ขนทัพคอนโดพร้อมอยู่ 9 โครงการ จัดแคมเปญ "อยู่สบาย ไม่ต้องผ่อน 24 เดือน" หวังกระตุ้นยอดขายไตรมาส 4/63 มั่นใจยอดขาย-ยอดโอนไตรมาสสุดท้ายดีกว่าไตรมาสก่อน หลังความเชื่อมั่นลูกค้าฟื้นตัวมากขึ้น

THIP ออเดอร์ดีดกลับหนุนปีนี้โต ลั่นรายได้ปีหน้าโต 2 หลัก ทุ่มงบลงทุน 150 ล้าน

"ทานตะวันอุตสาหกรรม" หรือ THIP มั่นใจรายได้-กำไรปีนี้เติบโต หลังออเดอร์ลูกค้าดีดกลับตั้งแต่ไตรมาส 3/63 ล้นเป้ารายได้ปี 64 โต 2 หลัก รุกสร้างแบรนด์-ขยายตลาดในต่างประเทศ ทุ่มงบ 100-150 ล้านบาทลงทุนขยายกำลังผลิต รองรับการค้าเติบโต

SCB ส่งแพลตฟอร์ม 'โรบินฮู้ด' ช่วยสร้างรายได้พนักงานแอร์เอเชีย

"โรบินฮู้ด" พู๊ดเดลิเวอรี แบงก์ไทยพาณิชย์ (SCB) สนับสนุน "แอร์เอเชีย" สร้างงาน สร้างอาชีพเสริม ช่วยพนักงานสายการบิน ฝาค้นวิฤตเศรษฐกิจ โดยเตรียมนำร้านอาหารของพนักงานทั้งที่มีหน้าร้านและโฮมคิฟเซ็นชั่นแพลตฟอร์มโรบินฮู้ดเพื่อเพิ่มช่องทางการขาย พร้อมหนุนพนักงานหารายได้เสริมด้วยการเป็นผู้ส่งอาหาร (rider)

ไทยฟื้นตัวสูงสุดในเอเชียตะวันออกเฉียงใต้ โนมูระคาด รพท.จะลดดอกเบี้ยเหลือศูนย์เร็ว ๆ นี้

โนมูระชี้ เศรษฐกิจไทยฟื้นตัวสูงสุดในเอเชียตะวันออกเฉียงใต้ การระบาดของไวรัสโคโรนาและการประท้วงได้ทำให้เศรษฐกิจไทยตกอยู่ในสถานการณ์ที่ "ค่อนข้างไม่ดี" คาดธนาคารแห่งประเทศไทยจะลดดอกเบี้ยนโยบายจาก 0.50% เหลือ 0% ในเร็ว ๆ นี้เพื่อลดต้นทุนการฟื้นตัวที่ "เปราะบาง"

IMF เตือนเศรษฐกิจโลกสูญเสียแรงส่ง

ไอเอ็มเอฟเตือน การฟื้นตัวของเศรษฐกิจทั่วโลกอาจจะกำลังสูญเสียแรงส่ง เนื่องจากการติดเชื้อไวรัสโคโรนาเพิ่มขึ้นอีกครั้ง จำเป็นต้องให้ความช่วยเหลือทางเศรษฐกิจเพิ่มอีก พร้อมเตือนประเทศต่างๆ อย่างเล็กให้ความช่วยเหลือเร็วเกินไป

วิริยะฯจับมือเซเว่น รุกประกันเดินทาง เบี้ยเริ่มที่ 165 บาท

วิริยะประกันภัย รุกขายประกันเดินทางสนองนโยบายภาครัฐ ส่งเสริมการท่องเที่ยวปลายปี ส่งผลิตภัณฑ์ "ประกันภัยท่องเที่ยวสุขใจ" ขายผ่าน เคาน์เตอร์เซอร์วิส เบี้ยเริ่มต้นที่ 165 บาท

คปภ.รับมอบนโยบาย'ขุนคลัง' ลุ้นเพิ่มลดหย่อนภาษีประกันสุขภาพ

คปภ.รับมอบนโยบายจาก รุมว.คลัง ศึกษาประกันภัยผ่าน บัตรสวัสดิการแห่งรัฐ-เพิ่มสิทธิประโยชน์ทางภาษีประกันภัยสุขภาพ เทียบเท่ากับประกันชีวิต-จัดทำประกันภัยโครงสร้างพื้นฐานด้านคมนาคมของรัฐ(สนามบิน รถไฟ รถยนต์ของราชการ)-ส่งเสริมขยายการลงทุนในโครงสร้างพื้นฐานภาครัฐ

ข้อมูลธุรกรรมขายชอร์ต (Short Sales)

	Symbol (20 Nov'20)	Volume (Shares)	Value (Baht)	% Short Sale Volume Comparing with Main Board	% Short Sale Value Comparing with Main Board
1	KBANK	5,707,000	581,176,200.00	5.63	5.61
2	KBANK-R	4,241,800	434,417,225.00	4.18	4.19
3	SCB-R	2,330,900	201,627,650.00	5.76	5.73
4	PTT	4,226,300	159,693,575.00	6.28	6.27
5	MINT-R	5,896,400	143,266,590.00	10.72	10.71
6	ADVANC	728,400	127,046,350.00	2.55	2.55
7	GULF-R	2,468,500	88,214,525.00	9.7	9.7
8	ADVANC-R	475,900	82,632,350.00	1.67	1.66
9	CPALL	1,269,400	79,077,050.00	5.23	5.22
10	GULF	1,820,400	64,941,800.00	7.15	7.14
11	BDMS	2,805,200	64,283,080.00	4.74	4.71
12	MINT	2,634,400	63,937,240.00	4.79	4.78
13	PTTGC	1,144,700	61,671,475.00	5.54	5.52
14	BBL	485,900	58,489,950.00	1.61	1.6
15	SPRC	7,648,400	55,374,225.00	13.7	13.76
16	BTS	5,157,400	53,752,390.00	5.51	5.51
17	TOP-R	1,046,400	50,457,250.00	8.32	8.31
18	BANPU-R	6,134,100	49,701,030.00	2.41	2.39
19	KCE-R	1,240,300	47,969,200.00	14.81	14.86
20	PTTEP-R	473,000	44,416,375.00	3.91	3.93
21	BANPU	5,369,600	43,436,090.00	2.11	2.09
22	CPN-R	796,100	43,283,175.00	4.42	4.41
23	GPSC	652,600	43,213,850.00	3.61	3.57
24	BGRIM	900,400	42,825,150.00	7.47	7.47
25	BDMS-R	1,844,400	42,424,830.00	3.12	3.11
26	TOP	872,700	42,011,200.00	6.94	6.92
27	SCB	487,000	41,881,750.00	1.2	1.19
28	HANA-R	1,072,400	41,513,450.00	11.04	11.02
29	SCC	108,900	39,473,300.00	3.5	3.5
30	TMB	37,282,400	37,966,341.00	3.52	3.49
31	PTTGC-R	679,700	36,744,125.00	3.29	3.29
32	SCGP	874,500	34,235,700.00	2.16	2.15
33	TU	2,202,500	34,197,030.00	5.66	5.65
34	EGCO-R	177,600	33,865,650.00	7.59	7.6
35	OSP	911,400	33,703,800.00	8.39	8.39
36	KTB	3,157,000	33,117,080.00	3.41	3.41
37	CBG	255,500	31,898,250.00	3.45	3.47
38	CPF	980,300	27,764,925.00	1.48	1.46
39	PTTEP	294,400	27,258,175.00	2.43	2.41
40	BH	231,900	25,752,350.00	3.88	3.87
41	TCAP-R	759,700	25,410,550.00	5.06	5.08
42	CPN	469,600	25,333,850.00	2.61	2.58
43	HMPRO	1,602,200	24,418,160.00	5.76	5.74
44	BGRIM-R	511,800	24,162,125.00	4.25	4.22
45	TCAP	728,400	24,159,900.00	4.85	4.83
46	KBANK	5,707,000	581,176,200.00	5.63	5.61

Source: SETSMART

ข้อมูลแบบรายงานการเปลี่ยนแปลงการถือหลักทรัพย์และสัญญาซื้อขายล่วงหน้าของผู้บริหาร (แบบ 59)

ชื่อบริษัท	ชื่อผู้บริหาร	ประเภทหลักทรัพย์	วันที่ได้มา/ จำหน่าย	จำนวน	ราคา	วิธีการได้มา/ จำหน่าย
BLA	นาย ชัย โสภณพนิช	หุ้นสามัญ	18/11/2563	200,000	18.7	ขาย
CMAN	นาย วนัส เพ็ชรรัตน์	หุ้นสามัญ	19/11/2563	70,000	1.28	ซื้อ
CPT	นาย สมศักดิ์ หลิมประเสริฐ	หุ้นสามัญ	19/11/2563	50,000	0.81	ซื้อ
DDD	นาย ภูมิรัฐวุฒิ เครือประดับ	หุ้นสามัญ	18/11/2563	60,000	15.1	ขาย
TPS	นาย เมธี วิธวาศิริ	หุ้นสามัญ	20/11/2563	48,600	2.34	ซื้อ
TACC	นาย ชัชชวี วัฒนสุข	หุ้นสามัญ	19/11/2563	80,000	6.55	ขาย
THG	นาย บุญ วนาสิน	หุ้นสามัญ	18/11/2563	12,500	19.4	ซื้อ
THG	นาย บุญ วนาสิน	หุ้นสามัญ	18/11/2563	57,500	19.5	ซื้อ
THG	นาย บุญ วนาสิน	หุ้นสามัญ	18/11/2563	23,600	19.6	ซื้อ
THG	นาย บุญ วนาสิน	หุ้นสามัญ	18/11/2563	56,400	19.7	ซื้อ
THG	นาย บุญ วนาสิน	หุ้นสามัญ	19/11/2563	900	19.6	ซื้อ
THG	นาย บุญ วนาสิน	หุ้นสามัญ	19/11/2563	36,000	19.7	ซื้อ
THG	นาย บุญ วนาสิน	หุ้นสามัญ	19/11/2563	142,700	19.9	ซื้อ
THG	นาย บุญ วนาสิน	หุ้นสามัญ	19/11/2563	268,400	19.8	ซื้อ
THG	นาย บุญ วนาสิน	หุ้นสามัญ	19/11/2563	252,000	20	ซื้อ
BTS	นาย กวิน กาญจนพาสน์	ใบสำคัญแสดงสิทธิที่ จะซื้อหุ้น	17/11/2563	25,000,000	0.34	ขาย
BTS	นาย กวิน กาญจนพาสน์	ใบสำคัญแสดงสิทธิที่ จะซื้อหุ้น	18/11/2563	35,160,228	0.22	ขาย
PDG	นาย เพื่อนรัก นาคบ	หุ้นสามัญ	18/11/2563	422,500	3.44	ขาย
PDG	นาย เพื่อนรัก นาคบ	หุ้นสามัญ	19/11/2563	297,900	3.37	ขาย

Source: www.sec.or.th

ข้อมูลแบบรายงานการเปลี่ยนแปลงการถือหลักทรัพย์และสัญญาซื้อขายล่วงหน้าของผู้บริหาร (แบบ 59) (ต่อ)

ชื่อบริษัท	ชื่อผู้บริหาร	ประเภทหลักทรัพย์	วันที่ได้มา/ จำหน่าย	จำนวน	ราคา	วิธีการได้มา/ จำหน่าย
MTC	นาย สงกรานต์ เขี่ยมกาย	หุ้นสามัญ	20/11/2563	3,900	54.25	ซื้อ
VGI	นาย ศิริ กาญจนพาสน์	หุ้นสามัญ	17/11/2563	15,000,000	7.32	ซื้อ
VGI	นาย ศิริ กาญจนพาสน์	หุ้นสามัญ	18/11/2563	19,381,600	7.23	ซื้อ
STGT	นาย กิตติชัย สินเจริญกุล	หุ้นสามัญ	19/11/2563	5,000	70.85	ซื้อ
STGT	นาย ชี ปิง เฉีย	หุ้นสามัญ	19/11/2563	1,000	71	ซื้อ
STA	นาย กิตติชัย สินเจริญกุล	หุ้นสามัญ	19/11/2563	70,000	26.04	ซื้อ
SKN	นาง กิตติยา นีบลอร์	หุ้นสามัญ	19/11/2563	14,900	2.32	ซื้อ
SFLEX	นาย พิเชฐพงศ์ ศรีตะบันย์	หุ้นสามัญ	19/11/2563	103,000	5.55	ซื้อ
SFLEX	พลเอก มนต์รี สังขทรัพย์	หุ้นสามัญ	18/11/2563	100,000	5.3	ซื้อ
ORI	นาย นิวัติ ลมุนพันธ์	หุ้นสามัญ	19/11/2563	80,093	7.55	ขาย

Source: www.sec.or.th

แบบรายงานการได้มาหรือจำหน่ายหลักทรัพย์ของกิจการ (แบบ 246-2) (Corporate Share Trade)

หลักทรัพย์	ชื่อผู้ได้มา/ จำหน่าย	วิธีการ	ประเภท หลักทรัพย์ ¹	% ก่อน ได้มา/ จำหน่าย	% ได้มา/ จำหน่าย	% หลัง ได้มา/ จำหน่าย	วันที่ได้มา/ จำหน่าย	% ก่อน ได้มา/ จำหน่าย (กลุ่ม) ²	% ได้มา/ จำหน่าย (กลุ่ม) ²	% หลัง ได้มา/ จำหน่าย (กลุ่ม) ²
EGCO	บริษัท หลักทรัพย์ จัดการกองทุนรวม บัวหลวง จำกัด	จำหน่าย	หุ้น	5.0602	0.093	4.9672	17/11/2563	5.0602	0.093	4.9672

- หุ้น** หมายถึง หุ้นสามัญหรือหุ้นบุริมสิทธิหรือใบแสดงสิทธิในผลประโยชน์ที่เกิดจากหลักทรัพย์อ้างอิงไทย (DR)
หลักทรัพย์แปลงสภาพ หมายถึง ใบสำคัญแสดงสิทธิที่จะซื้อหุ้นสามัญ หุ้นกู้แปลงสภาพ หรือหลักทรัพย์อื่นที่อาจแปลงสภาพได้
- กรณีที่มีการรายงานเป็นกลุ่ม ชื่อผู้ได้มา/จำหน่ายจะแสดงข้อมูลของบุคคลในกลุ่มที่มีการเปลี่ยนแปลง ส่วน %การ
ได้มา/จำหน่าย
และ %หลังการได้มา/จำหน่ายจะแสดงตัวเลขของทั้งกลุ่ม และบุคคลตามมาตรา 258 ([नियามตามบุคคลมาตรา 258](#))
- ข้อมูลเบื้องต้น** หมายถึง ข้อมูลยังไม่ครบถ้วน และ/หรือ อยู่ระหว่างการสอบสวน
ฉบับแก้ไข หมายถึง ผู้รายงานยื่นเอกสารชุดใหม่ เพื่อแก้ไขชุดเดิม
Chain Principle หมายถึง การได้มาหุ้นโดยทางอ้อมและเป็นการได้มาในจำนวนที่ทำให้ผู้ได้มาต้องทำคำเสนอซื้อ
หลักทรัพย์ทั้งหมดของกิจการ

Source: www.sec.or.th

RHB Guide to Investment Ratings

- Buy:** Share price may exceed 10% over the next 12 months
Trading Buy: Share price may exceed 15% over the next 3 months, however longer-term outlook remains uncertain
Neutral: Share price may fall within the range of +/- 10% over the next 12 months
Take Profit: Target price has been attained. Look to accumulate at lower levels
Sell: Share price may fall by more than 10% over the next 12 months
Not Rated: Stock is not within regular research coverage

Investment Research Disclaimers

RHB has issued this report for information purposes only. This report is intended for circulation amongst RHB and its affiliates' clients generally or such persons as may be deemed eligible by RHB to receive this report and does not have regard to the specific investment objectives, financial situation and the particular needs of any specific person who may receive this report. This report is not intended, and should not under any circumstances be construed as, an offer or a solicitation of an offer to buy or sell the securities referred to herein or any related financial instruments.

This report may further consist of, whether in whole or in part, summaries, research, compilations, extracts or analysis that has been prepared by RHB's strategic, joint venture and/or business partners. No representation or warranty (express or implied) is given as to the accuracy or completeness of such information and accordingly investors should make their own informed decisions before relying on the same.

This report is not directed to, or intended for distribution to or use by, any person or entity who is a citizen or resident of or located in any locality, state, country or other jurisdiction where such distribution, publication, availability or use would be contrary to the applicable laws or regulations. By accepting this report, the recipient hereof (i) represents and warrants that it is lawfully able to receive this document under the laws and regulations of the jurisdiction in which it is located or other applicable laws and (ii) acknowledges and agrees to be bound by the limitations contained herein. Any failure to comply with these limitations may constitute a violation of applicable laws.

All the information contained herein is based upon publicly available information and has been obtained from sources that RHB believes to be reliable and correct at the time of issue of this report. However, such sources have not been independently verified by RHB and/or its affiliates and this report does not purport to contain all information that a prospective investor may require. The opinions expressed herein are RHB's present opinions only and are subject to change without prior notice. RHB is not under any obligation to update or keep current the information and opinions expressed herein or to provide the recipient with access to any additional information. Consequently, RHB does not guarantee, represent or warrant, expressly or impliedly, as to the adequacy, accuracy, reliability, fairness or completeness of the information and opinion contained in this report. Neither RHB (including its officers, directors, associates, connected parties, and/or employees) nor does any of its agents accept any liability for any direct, indirect or consequential losses, loss of profits and/or damages that may arise from the use or reliance of this research report and/or further communications given in relation to this report. Any such responsibility or liability is hereby expressly disclaimed.

Whilst every effort is made to ensure that statement of facts made in this report are accurate, all estimates, projections, forecasts, expressions of opinion and other subjective judgments contained in this report are based on assumptions considered to be reasonable and must not be construed as a representation that the matters referred to therein will occur. Different assumptions by RHB or any other source may yield substantially different results and recommendations contained on one type of research product may differ from recommendations contained in other types of research. The performance of currencies may affect the value of, or income from, the securities or any other financial instruments referenced in this report. Holders of depositary receipts backed by the securities discussed in this report assume currency risk. Past performance is not a guide to future performance. Income from investments may fluctuate. The price or value of the investments to which this report relates, either directly or indirectly, may fall or rise against the interest of investors.

This report does not purport to be comprehensive or to contain all the information that a prospective investor may need in order to make an investment decision. The recipient of this report is making its own independent assessment and decisions regarding any securities or financial instruments referenced herein. Any investment discussed or recommended in this report may be unsuitable for an investor depending on the investor's specific investment objectives and financial position. The material in this report is general information intended for recipients who understand the risks of investing in financial instruments. This report does not take into account whether an investment or course of action and any associated risks are suitable for the recipient. Any recommendations contained in this report must therefore not be relied upon as investment advice based on the recipient's personal circumstances. Investors should make their own independent evaluation of the information contained herein, consider their own investment objective, financial situation and particular needs and seek their own financial, business, legal, tax and other advice regarding the appropriateness of investing in any securities or the investment strategies discussed or recommended in this report.

This report may contain forward-looking statements which are often but not always identified by the use of words such as "believe", "estimate", "intend" and "expect" and statements that an event or result "may", "will" or "might" occur or be achieved and other similar expressions. Such forward-looking statements are based on assumptions made and information currently available to RHB and are subject to known and unknown risks, uncertainties and other factors which may cause the actual results, performance or achievement to be materially different from any future results, performance or

achievement, expressed or implied by such forward-looking statements. Caution should be taken with respect to such statements and recipients of this report should not place undue reliance on any such forward-looking statements. RHB expressly disclaims any obligation to update or revise any forward-looking statements, whether as a result of new information, future events or circumstances after the date of this publication or to reflect the occurrence of unanticipated event

The use of any website to access this report electronically is done at the recipient's own risk, and it is the recipient's sole responsibility to take precautions to ensure that it is free from viruses or other items of a destructive nature. This report may also provide the addresses of, or contain hyperlinks to, websites. RHB takes no responsibility for the content contained therein. Such addresses or hyperlinks (including addresses or hyperlinks to RHB own website material) are provided solely for the recipient's convenience. The information and the content of the linked site do not in any way form part of this report. Accessing such website or following such link through the report or RHB website shall be at the recipient's own risk.

This report may contain information obtained from third parties. Third party content providers do not guarantee the accuracy, completeness, timeliness or availability of any information and are not responsible for any errors or omissions (negligent or otherwise), regardless of the cause, or for the results obtained from the use of such content. Third party content providers give no express or implied warranties, including, but not limited to, any warranties of merchantability or fitness for a particular purpose or use. Third party content providers shall not be liable for any direct, indirect, incidental, exemplary, compensatory, punitive, special or consequential damages, costs, expenses, legal fees, or losses (including lost income or profits and opportunity costs) in connection with any use of their content.

The research analysts responsible for the production of this report hereby certifies that the views expressed herein accurately and exclusively reflect his or her personal views and opinions about any and all of the issuers or securities analysed in this report and were prepared independently and autonomously. The research analysts that authored this report are precluded by RHB in all circumstances from trading in the securities or other financial instruments referenced in the report, or from having an interest in the company(ies) that they cover.

The contents of this report is strictly confidential and may not be copied, reproduced, published, distributed, transmitted or passed, in whole or in part, to any other person without the prior express written consent of RHB and/or its affiliates. This report has been delivered to RHB and its affiliates' clients for information purposes only and upon the express understanding that such parties will use it only for the purposes set forth above. By electing to view or accepting a copy of this report, the recipients have agreed that they will not print, copy, videotape, record, hyperlink, download, or otherwise attempt to reproduce or re-transmit (in any form including hard copy or electronic distribution format) the contents of this report. RHB and/or its affiliates accepts no liability whatsoever for the actions of third parties in this respect.

The contents of this report are subject to copyright. Please refer to Restrictions on Distribution below for information regarding the distributors of this report. Recipients must not reproduce or disseminate any content or findings of this report without the express permission of RHB and the distributors.

The securities mentioned in this publication may not be eligible for sale in some states or countries or certain categories of investors. The recipient of this report should have regard to the laws of the recipient's place of domicile when contemplating transactions in the securities or other financial instruments referred to herein. The securities discussed in this report may not have been registered in such jurisdiction. Without prejudice to the foregoing, the recipient is to note that additional disclaimers, warnings or qualifications may apply based on geographical location of the person or entity receiving this report.

The term "RHB" shall denote, where appropriate, the relevant entity distributing or disseminating the report in the particular jurisdiction referenced below, or, in every other case, RHB Investment Bank Berhad and its affiliates, subsidiaries and related companies.

RESTRICTIONS ON DISTRIBUTION

Malaysia

This report is issued and distributed in Malaysia by RHB Investment Bank Bhd. The views and opinions in this report are our own as of the date hereof and is subject to change. If the Financial Services and Markets Act of the United Kingdom or the rules of the Financial Conduct Authority apply to a recipient, our obligations owed to such recipient therein are unaffected. RHB Investment Bank Bhd has no obligation to update its opinion or the information in this report.

Thailand

This report is issued and distributed in the Kingdom of Thailand by RHB Securities (Thailand) PCL, a licensed securities company that is authorised by the Ministry of Finance, regulated by the Securities and Exchange Commission of Thailand and is a member of the Stock Exchange of Thailand. The Thai Institute of Directors Association has disclosed the Corporate Governance Report of Thai Listed Companies made pursuant to the policy of the Securities and Exchange Commission of Thailand. RHB Securities (Thailand) PCL does not endorse, confirm nor certify the result of the Corporate Governance Report of Thai Listed Companies.

Indonesia

This report is issued and distributed in Indonesia by PT RHB Sekuritas Indonesia. This research does not constitute an offering document and it should not be construed as an offer of securities in Indonesia. Any securities offered or sold, directly or indirectly, in Indonesia or to any Indonesian citizen or corporation (wherever located) or to any Indonesian resident in a manner which constitutes a public offering under Indonesian laws and regulations must comply with the prevailing Indonesian laws and regulations.

Singapore

This report is issued and distributed in Singapore by RHB Bank Berhad (Singapore branch) which is a holder of a full bank licence and an exempt capital markets services licence and financial adviser regulated by the Monetary Authority of Singapore. RHB Bank Berhad (Singapore branch) may distribute reports produced by its respective foreign entities, affiliates or other foreign research houses pursuant to an arrangement under Regulation 32C of the Financial Advisers Regulations. Where the report is distributed in Singapore to a person who is not an Accredited Investor, Expert Investor or an Institutional Investor, RHB Bank Berhad (Singapore branch) accepts legal responsibility for the contents of the report to such persons only to the extent required by law. Singapore recipients should contact RHB Bank Berhad (Singapore branch) in respect of any matter arising from or in connection with the report.

United States

This report was prepared by RHB is meant for distribution solely and directly to "major" U.S. institutional investors as defined under, and pursuant to, the requirements of Rule 15a-6 under the U.S. Securities and Exchange Act of 1934, as amended (the "Exchange Act") via a registered U.S. broker-dealer as appointed by RHB from time to time. Accordingly, any access to this report via Bursa Marketplace or any other Electronic Services Provider is not intended for any party other than "major" US institutional investors (via a registered U.S broker-dealer), nor shall be deemed as solicitation by RHB in any manner. RHB is not registered as a broker-dealer in the United States and currently has not appointed a U.S. broker-dealer. Additionally, RHB does not offer brokerage services to U.S. persons. Any order for the purchase or sale of all securities discussed herein must be placed with and through a registered U.S. broker-dealer as appointed by RHB from time to time as required by the Exchange Act Rule 15a-6. For avoidance of doubt, RHB reiterates that it has not appointed any U.S. broker-dealer during the issuance of this report. This report is confidential and not intended for distribution to, or use by, persons other than the recipient and its employees, agents and advisors, as applicable. Additionally, where research is distributed via Electronic Service Provider, the analysts whose names appear in this report are not registered or qualified as research analysts in the United States and are not associated persons of any registered U.S. broker-dealer as appointed by RHB from time to time and therefore may not be subject to any applicable restrictions under Financial Industry Regulatory Authority ("FINRA") rules on communications with a subject company, public appearances and personal trading. Investing in any non-U.S. securities or related financial instruments discussed in this research report may present certain risks. The securities of non-U.S. issuers may not be registered with, or be subject to the regulations of, the U.S. Securities and Exchange Commission. Information on non-U.S. securities or related financial instruments may be limited. Foreign companies may not be subject to audit and reporting standards and regulatory requirements comparable to those in the United States. The financial instruments discussed in this report may not be suitable for all investors. Transactions in foreign markets may be subject to regulations that differ from or offer less protection than those in the United States.

Please refer to the following link ([RHB Research conflict disclosures – November 2020](#)) and the Disclosure of Conflict of Interest in each of the research reports provided in this email for more details.

Kuala Lumpur	Singapore
RHB Investment Bank Bhd Level 3A, Tower One, RHB Centre Jalan Tun Razak Kuala Lumpur Malaysia Tel : +(60) 3 9280 8888 Fax : +(60) 3 9200 2216	RHB Bank Berhad (Singapore branch) 90 Cecil Street #04-00 RHB Bank Building Singapore 069531
Jakarta	Bangkok
PT RHB Sekuritas Indonesia Revenue Tower, 11th Floor, District 8 - SCBD Jl. Jendral Sudirman Kav 52-53 Jakarta 12190 Indonesia Tel : +6221 509 39 888 Fax : +6221 509 39 777	RHB Securities (Thailand) PCL 10th Floor, Sathorn Square Office Tower 98, North Sathorn Road, Silom Bangrak, Bangkok 10500 Thailand Tel: +(66) 2 088 9999 Fax : +(66) 2 088 9799

สำนักงานใหญ่	สาขาสีลม	สาขาภคินทร์
ชั้น 8,10 อาคารสาทรสแควร์ ออฟฟิศ ทาวเวอร์ 98 ถนนสาทรเหนือ แขวงสีลม เขตบางรัก กรุงเทพมหานคร 10500 Tel: +66-(0)2-862-9999 Fax: +66-(0)2-108-0999	ชั้น 16 อาคารสีลมคอมเพล็กซ์ 191 ถนนสีลม แขวงสีลม เขตบางรัก กรุงเทพมหานคร 10500 Tel: +66-(0)2-200-2000 Fax: +66-(0)2-632-0191	ชั้น 1 อาคารภคินทร์ 9 ถนนรัชดาภิเษก แขวงดินแดง เขตดินแดง กรุงเทพมหานคร 10400 Tel: +66-(0)2-654-1999 Fax: +66-(0)2-654-1900
สาขาปิ่นเกล้า	สาขาวิภาวดีรังสิต	สาขาอัมรินทร์
ชั้น 19 อาคารศูนย์การค้าเซ็นทรัลพลาซ่า ปิ่นเกล้า 7/129 – 221 ถนนบรมราชชนนี แขวงอรุณอัมรินทร์ เขตบางกอกน้อย กรุงเทพมหานคร 10700 Tel: +66(0)-2-828-1555 Fax: +66-(0)2-828-1500	อาคารเกษมทรัพย์ ชั้น 1 89/1 ถนนวิภาวดีรังสิต แขวงจอมพล เขตจตุจักร กรุงเทพมหานคร 10900 Tel: +66 -(0)2-63- 9000 Fax: +66-(0)2-631-9099	ชั้น 15 อาคารอัมรินทร์ทาวเวอร์ 500 ถนนเพลินจิต แขวงลุมพินี เขตปทุมวัน จังหวัดกรุงเทพฯ 10330 Tel: +66-(0)2-652- 4899 Fax: +66 -(0)2-652-4899
สาขาเชียงใหม่	สาขาหาดใหญ่	
314/1 หมู่ที่ 5 ต.สันทรายน้อย อ.สันทราย จ. เชียงใหม่ 50210 Tel: +66-(0)52-00-4999 Fax: +66-(0)52-00-4998	127 – 129 ถนนศรีภูวนารถ ตำบลหาดใหญ่ อำเภอหาดใหญ่ จังหวัดสงขลา 90110 Tel: +66-74-891-999 Fax: +66-(0)74-89- 900	